



PREFEITURA DE
MANAUS

NOVA REDESIM PARA O ESTADO DO AMAZONAS

A APRESENTAÇÃO CONTEMPLA O PASSO A PASSO DO LICENCIAMENTO DOS ESTABELECIMENTOS DA PREFEITURA DE MANAUS NO NOVO FORMATO DA REDESIM DO ESTADO DO AMAZONAS. NA APRESENTAÇÃO POSSUI OS SEGUINTE FLUXOS:

- INSCRIÇÃO DE PRIMEIRO ESTABELECIMENTO.
- ALTERAÇÃO DE ESTABELECIMENTO.
- REGULARIZAÇÃO DE ESTABELECIMENTO.
- RENOVAÇÃO DA LICENÇA SANITÁRIA.

1º PASSO PARA INSCRIÇÃO DE PRIMEIRO ESTABELECIMENTO

- O REQUERENTE ACESSA O PORTAL REDESIM DO ESTADO DO AMAZONAS E DEVE SELECIONAR A OPÇÃO CONSULTA DE VIABILIDADE, ATRAVÉS DO ENDEREÇO WWW.REDESIM.AM.GOV.BR



SERVIÇOS

Consulta de viabilidade
Solicite a Pesquisa Prévia de Viabilidade para sua empresa, ou acompanhe o andamento de sua solicitação

Coletor nacional
O Aplicativo reúne dados de interesse para todos os órgãos envolvidos no processo de registro e legalização de pessoas jurídicas


Registro de PJ
Acompanhe o processo de registro da sua empresa nos órgãos responsáveis

Licenciamento
Obtenção de Alvará de Funcionamento, Corpos de Bombeiros, Vigilâncias Sanitárias e Meio Ambiente

2º PASSO PARA INSCRIÇÃO DE PRIMEIRO ESTABELECIMENTO

- APÓS REALIZAR O LOGIN NO PORTAL DE SERVIÇOS DA REDESIM, O REQUERENTE DEVE SELECIONAR A OPÇÃO DE NOVA VIABILIDADE.

Serviços disponíveis

 A Viabilidade é uma pesquisa antecipada nos registros da JUCEMAT sobre a existência de empresas constituídas com nomes empresariais idênticos ou semelhantes ao nome pesquisado, é realizada também a consulta prévia de endereço pela prefeitura nos municípios integrados.



Nova Viabilidade



Viabilidade para
Legado e MEI



Consultar
Viabilidade




Cancelar Viabilidade

 Ir para Portal de Serviços

3º PASSO PARA INSCRIÇÃO DE PRIMEIRO ESTABELECIMENTO

- O REQUERENTE DEVE SELECIONAR O EVENTO DE INSCRIÇÃO DE PRIMEIRO ESTABELECIMENTO E PREENCHER A CONSULTA DE VIABILIDADE COM OS DADOS SOLICITADOS PELA APLICAÇÃO.

 Alguns eventos de alteração podem ser marcados simultaneamente. O nome reservado está sujeito a análise técnica durante a análise do processo pela Junta Comercial.

Eventos de Inscrição

Selecione o evento de inscrição:

- ☒ 101 - Inscrição de primeiro estabelecimento (Matriz)
- ☐ 102 - Inscrição dos demais estabelecimentos (Filial)
- ☐ 150 - Proteção de Nome Empresarial
- ☐ 106 - Inscrição de missões dipl./repart. consul./repres. de órgãos internacionais

Esta consulta de viabilidade é **SOMENTE** para fins de regularização de dados cadastrais perante a Receita Federal do Brasil?

☐ Sim ☒ Não

Eventos de Alteração

 Voltar

 Avançar

4º PASSO PARA INSCRIÇÃO DE PRIMEIRO ESTABELECIMENTO

- A PREFEITURA DE MANAUS ANALISA A VIABILIDADE LOCACIONAL;
- O ÓRGÃO DE REGISTRO PROCESSA A ANÁLISE DO NOME EMPRESARIAL;
- ATRAVÉS DE UMA INTEGRAÇÃO ENTRE O GEO E O MÓDULO DE VIABILIDADE, SÃO FORNECIDAS AS RESPOSTAS AUTOMÁTICAS DAS ANÁLISES PRÉVIAS LOCACIONAIS E COLETA DO ENDEREÇAMENTO PELA MATRÍCULA;
- PARA AS ANÁLISES ESPECIAIS, O SERVIDORES DA PREFEITURA DE MANAUS UTILIZAM O MÓDULO ADMINISTRATIVO DA VIABILIDADE PARA A RESPOSTA DESSAS ANÁLISES.

5º PASSO PARA INSCRIÇÃO DE PRIMEIRO ESTABELECIMENTO

- O REQUERENTE REALIZA O PREENCHIMENTO DO DBE E DÁ ENTRADA COM O PROCESSO NO ÓRGÃO DE REGISTRO;
- PARA A JUNTA COMERCIAL, SERÁ HABILITADA A OPÇÃO DE ENTRADA DO PROCESSO PELO MÓDULO DE REGISTRO DIGITAL.



The screenshot shows the 'Portal de Serviços' interface. At the top left is the 'REDE SIM AM' logo. The header bar is green and contains the text 'Portal de Serviços' and 'Você está em: Portal de Serviços / Registro Digital'. Below the header, the main content area is titled 'Registro Digital' with a pencil icon. It features a grid of six buttons: 'Novo Registro' (with a plus icon), 'Consultar Registro' (with a magnifying glass icon), 'Assinar Documentos' (with a document and signature icon), 'Enviar para JUCEA' (with a right arrow icon), 'Validar Documentos' (with a checkmark icon), and 'Consultar Solicitação' (with a document icon). On the right side, there is a sidebar titled 'Informações' containing detailed instructions for each function: 'Novo Registro' (Solicitar novo processo do Registro Digital), 'Consultar Registro' (Consultar o andamento do processo do Registro Digital), 'Assinar Documentos' (Registrar a assinatura no documento através do Certificado Digital), 'Enviar para JUCEA' (Enviar o documento para análise na JUCEA), 'Validar Documentos' (Validar processo de Registro Digital), and 'Consultar Solicitação' (Consultar a situação de sua(s) solicitação(ões)). At the bottom left, there is a 'Voltar' button with a left arrow icon.

6º PASSO PARA INSCRIÇÃO DE PRIMEIRO ESTABELECIMENTO

- APÓS O DEFERIMENTO DO PROCESSO PELO ÓRGÃO DE REGISTRO E LIBERAÇÃO DO CNPJ PELA RECEITA FEDERAL DO BRASIL, É GERADO O LICENCIAMENTO PARA O ESTABELECIMENTO.
- ESSA SOLICITAÇÃO É ENVIADA AO SLIM VIA WEB-SERVICE E O REQUERENTE PROSSEGUIRÁ COM O LICENCIAMENTO NO PORTAL DO SLIM.

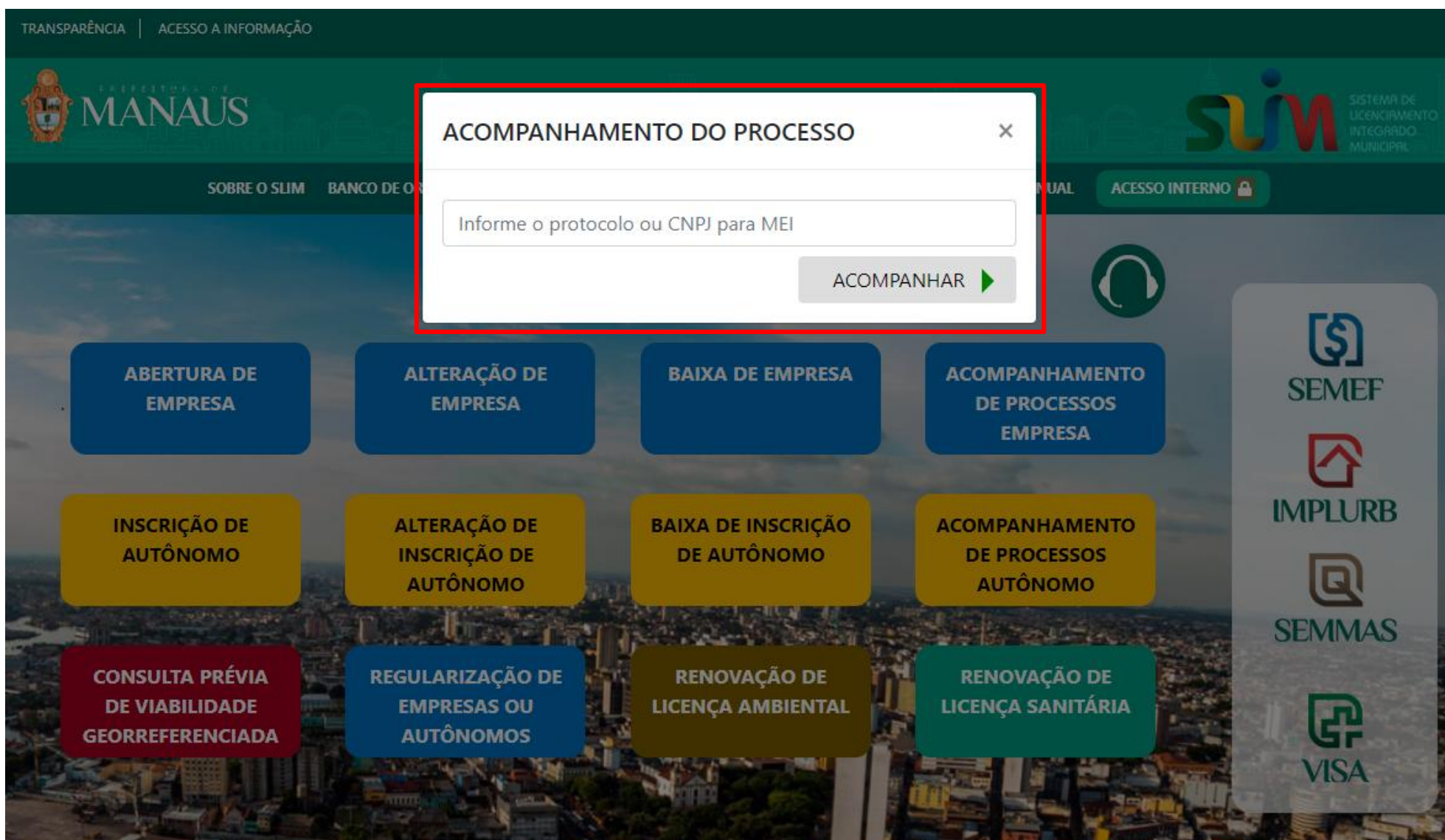
7º LICENCIAMENTO SLIM

- PARA DAR ANDAMENTO AO LICENCIAMENTO, O REQUERENTE DEVE ACESSAR O SLIM E SELECIONAR A OPÇÃO ACOMPANHAMENTO DE PROCESSOS EMPRESA.



8º PASSO PARA ACOMPANHAR O PROCESSO

- O REQUERENTE DEVE INCLUIR O PROTOCOLO QUE DESEJA ACOMPANHAR.



The screenshot displays the SLIM (Sistema de Licenciamento Integrado Municipal) web interface. A modal window titled "ACOMPANHAMENTO DO PROCESSO" is open, featuring a text input field with the placeholder "Informe o protocolo ou CNPJ para MEI" and an "ACOMPANHAR" button with a green arrow. The background shows a grid of service buttons: "ABERTURA DE EMPRESA", "ALTERAÇÃO DE EMPRESA", "BAIXA DE EMPRESA", "ACOMPANHAMENTO DE PROCESSOS EMPRESA", "INSCRIÇÃO DE AUTÔNOMO", "ALTERAÇÃO DE INSCRIÇÃO DE AUTÔNOMO", "BAIXA DE INSCRIÇÃO DE AUTÔNOMO", "ACOMPANHAMENTO DE PROCESSOS AUTÔNOMO", "CONSULTA PRÉVIA DE VIABILIDADE GEORREFERENCIADA", "REGULARIZAÇÃO DE EMPRESAS OU AUTÔNOMOS", "RENOVAÇÃO DE LICENÇA AMBIENTAL", and "RENOVAÇÃO DE LICENÇA SANITÁRIA". The top navigation bar includes links for "TRANSPARÊNCIA", "ACESSO A INFORMAÇÃO", "SOBRE O SLIM", and "BANCO DE OBRAS". The right sidebar lists logos for SEMEF, IMPLURB, SEMMAS, and VISA.

9º PASSO PARA REALIZAR AS SOLICITAÇÕES PELO SLIM

- O REQUERENTE ACESSA O PROCESSO COM SEU PROTOCOLO E PODERÁ DAR ANDAMENTO AO SEU LICENCIAMENTO.



SIGFÁCIL SISTEMA GERENCIADOR DA REDESIM

Seja bem vindo: **JOÃO PEDRO DA SILVA SANTOS**
Seu CPF/CNPJ: 92.688.976/0001-17
Seu protocolo: AMP1900038748

[HOME](#)

PREFEITURA MUNICIPAL DE MANAUS

Certidão de Aprovação de Projeto junto a Vigilância Sanitária

[Solicitar Certidão de Aprovação de Projeto junto a Vigilância Sanitária](#)

Inscrição Municipal: EMITIDO

[Ver Documento](#)

Alvará Localização e Funcionamento: PENDENTE DE LICENCIAMENTO

[Status Processo](#)

[Lista de Obrigações](#)

Parecer Ambiental Estadual: EM EXIGÊNCIA

[Visualizar o\(s\) Motivo\(s\) da Exigência](#)

[Nenhum documento enviado](#)

SAIBA MAIS + EXIBIR CONTEÚDO +

1º PASSO PARA ALTERAÇÃO DE ESTABELECIMENTO

- O REQUERENTE ACESSA O PORTAL REDESIM DO ESTADO DO AMAZONAS E DEVE SELECIONAR A OPÇÃO CONSULTA DE VIABILIDADE, ATRAVÉS DO ENDEREÇO WWW.REDESIM.AM.GOV.BR



2º PASSO PARA ALTERAÇÃO DE ESTABELECIMENTO

- APÓS REALIZAR O LOGIN NO PORTAL DE SERVIÇOS DA REDESIM, O REQUERENTE DEVE SELECIONAR A OPÇÃO DE NOVA VIABILIDADE.

☰ Serviços disponíveis

ℹ A Viabilidade é uma pesquisa antecipada nos registros da JUCEMAT sobre a existência de empresas constituídas com nomes empresariais idênticos ou semelhantes ao nome pesquisado, é realizada também a consulta prévia de endereço pela prefeitura nos municípios integrados.



Nova Viabilidade



Viabilidade para
Legado e MEI



Consultar
Viabilidade



Cancelar Viabilidade

↩ Ir para Portal de Serviços

3º PASSO PARA ALTERAÇÃO DE ESTABELECIMENTO

- O REQUERENTE DEVE SELECIONAR OS EVENTOS DE ALTERAÇÃO E PREENCHER A CONSULTA DE VIABILIDADE COM OS DADOS SOLICITADOS PELA APLICAÇÃO.

i Alguns eventos de alteração podem ser marcados simultaneamente. O nome reservado está sujeito a análise técnica durante a análise do processo pela Junta Comercial.

Eventos de Inscrição

Eventos de Alteração

Selecione o evento de alteração:

- ☐ 220 - Alteração do nome empresarial (firma ou denominação)
- ☐ 244 - Alteração de atividades econômicas (principal e secundárias)
- ☐ 211 - Alteração de endereço dentro do mesmo município
- ☐ 209 - Alteração de endereço entre municípios dentro do mesmo estado
- ☐ 210 - Alteração de endereço entre estados
- ☐ 225 - Alteração da natureza jurídica
- ☐ 249 - Alteração da forma de atuação
- ☐ 248 - Alteração do tipo de unidade
- ☐ 052 - Reativação - Artigo 60 Lei 8.934/94
- ☐ 999 - Licenciamento de Estabelecimento anteriormente registrado(Legado)

← Voltar

→ Avançar

4º PASSO PARA ALTERAÇÃO DE ESTABELECIMENTO

- É DE RESPONSABILIDADE DA PREFEITURA DE MANAUS ANALISAR A VIABILIDADE LOCACIONAL CASO ALGUM DOS EVENTOS SELECIONADOS SEJAM DE INTERESSE DA PREFEITURA DE MANAUS;
- É DE RESPONSABILIDADE DO ÓRGÃO DE REGISTRO ANALISAR O NOME CASO ALGUM DOS EVENTOS SELECIONADOS SEJAM DE INTERESSE DESSE ÓRGÃO;
- ATRAVÉS DA INTEGRAÇÃO ENTRE O GEO E O MÓDULO DE VIABILIDADE SÃO REALIZADAS AS RESPOSTAS AUTOMÁTICAS DAS ANÁLISES PRÉVIAS LOCACIONAIS E COLETA DO ENDEREÇAMENTO PELA MATRÍCULA;
- PARA AS ANÁLISES ESPECIAIS, O SERVIDORES DA PREFEITURA DE MANAUS DEVEM UTILIZAR O MÓDULO ADMINISTRATIVO DO VIABILIDADE PARA A RESPOSTA DESSAS ANÁLISES;

5º PASSO PARA ALTERAÇÃO DE ESTABELECIMENTO

- O REQUERENTE DEVERÁ REALIZAR O PREENCHIMENTO DO DBE E DAR ENTRADA COM O PROCESSO NO ÓRGÃO DE REGISTRO. PARA A JUNTA COMERCIAL, SERÁ HABILITADA A OPÇÃO DE ENTRADA DO PROCESSO PELO MÓDULO DE REGISTRO DIGITAL.



The screenshot shows the 'Portal de Serviços' interface. At the top, there is a green header with the text 'Portal de Serviços' and 'Você está em: Portal de Serviços / Registro Digital'. Below the header, the main content area is divided into two columns. The left column is titled 'Registro Digital' and contains six buttons arranged in a 2x3 grid: 'Novo Registro' (with a plus icon), 'Consultar Registro' (with a magnifying glass icon), 'Assinar Documentos' (with a document and signature icon), 'Enviar para JUCEA' (with a right arrow icon), 'Validar Documentos' (with a checkmark icon), and 'Consultar Solicitação' (with a document icon). The right column is titled 'Informações' and contains six text blocks, each starting with a bold label followed by a description: 'Novo Registro: Solicitar novo processo do Registro Digital.', 'Consultar Registro: Consultar o andamento do processo do Registro Digital.', 'Assinar Documentos: Registrar a assinatura no documento através do Certificado Digital.', 'Enviar para JUCEA: Enviar o documento para análise na JUCEA.', 'Validar Documentos: Validar processo de Registro Digital.', and 'Consultar Solicitação: Consultar a situação de sua(s) solicitação(ões)'. At the bottom left, there is a 'Voltar' button with a left arrow icon.

REDE SIM AM

Portal de Serviços

Você está em: Portal de Serviços / Registro Digital

Registro Digital

Novo Registro

Consultar Registro

Assinar Documentos

Enviar para JUCEA

Validar Documentos

Consultar Solicitação

Informações

Novo Registro: Solicitar novo processo do Registro Digital.

Consultar Registro: Consultar o andamento do processo do Registro Digital.

Assinar Documentos: Registrar a assinatura no documento através do Certificado Digital.

Enviar para JUCEA: Enviar o documento para análise na JUCEA.

Validar Documentos: Validar processo de Registro Digital.

Consultar Solicitação: Consultar a situação de sua(s) solicitação(ões)

Voltar

6º PASSO PARA ALTERAÇÃO DE ESTABELECIMENTO

- APÓS O DEFERIMENTO DO PROCESSO PELO ÓRGÃO DE REGISTRO E DO DBE PELA RECEITA FEDERAL DO BRASIL, CASO O EVENTO DA VIABILIDADE VINCULADA AO PROCESSO SEJA DE INTERESSE DA PREFEITURA DE MANAUS, UM NOVO LICENCIAMENTO É GERADO PARA O ESTABELECIMENTO ALTERADO.
- ESSA SOLICITAÇÃO É ENVIADA AO SLIM VIA WEB-SERVICE E O REQUERENTE PROSSEGUIRÁ COM O LICENCIAMENTO NO PORTAL DO SLIM.

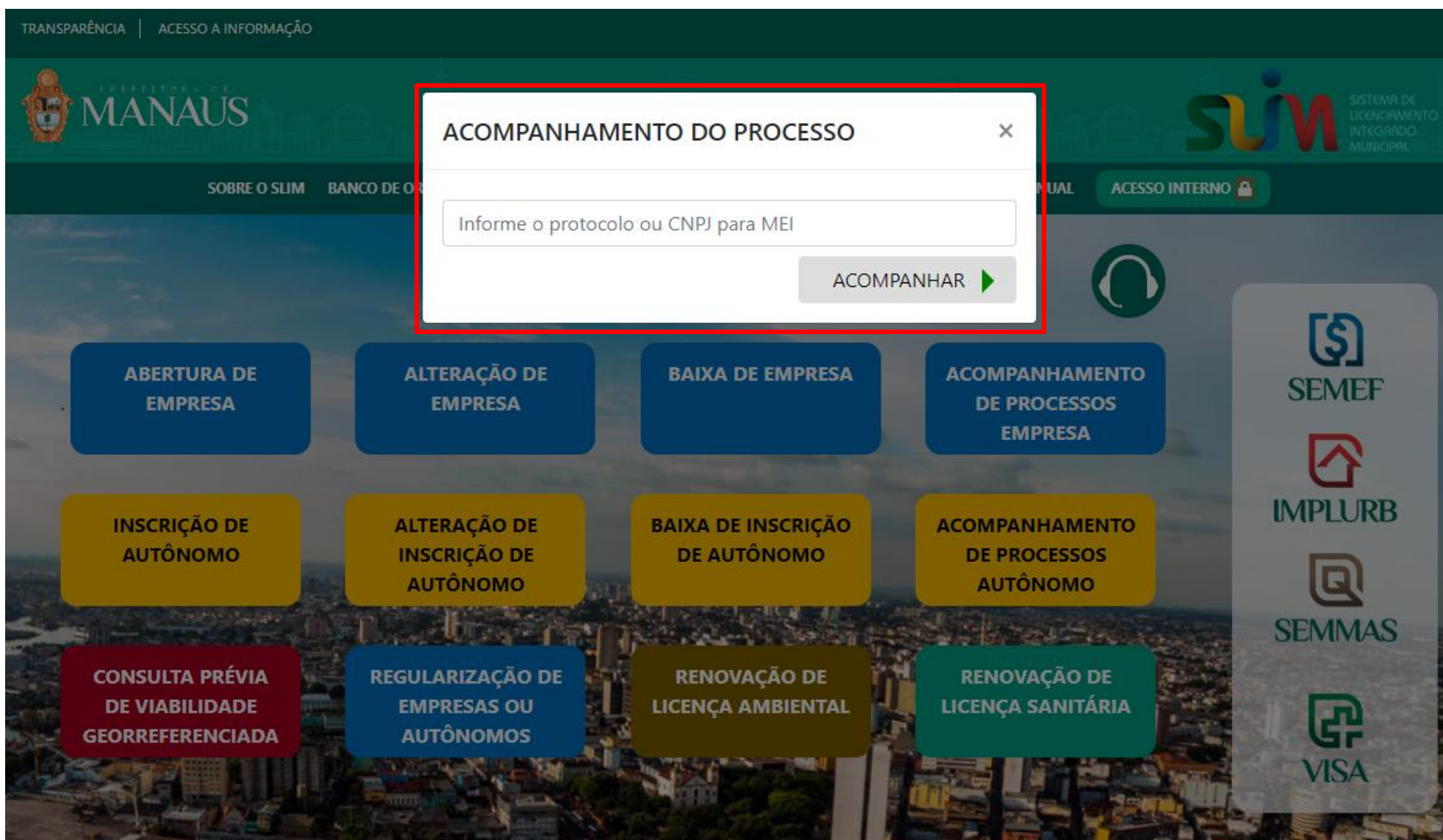
7º LICENCIAMENTO SLIM

- PARA DAR ANDAMENTO AO LICENCIAMENTO, O REQUERENTE DEVE ACESSAR O SLIM E SELECIONAR A OPÇÃO ACOMPANHAMENTO DE PROCESSOS EMPRESA.



8º PASSO PARA ACOMPANHAR O PROCESSO

- O REQUERENTE DEVE INCLUIR O PROTOCOLO QUE DESEJA ACOMPANHAR.



The screenshot displays the SLIM (Sistema de Licenciamento Integrado Municipal) web interface. A modal window titled "ACOMPANHAMENTO DO PROCESSO" is centered on the screen, highlighted with a red border. The modal contains a text input field with the placeholder text "Informe o protocolo ou CNPJ para MEI" and a button labeled "ACOMPANHAR" with a green right-pointing arrow. The background interface includes the City of Manaus logo, navigation links like "TRANSPARÊNCIA" and "ACESSO A INFORMAÇÃO", and a grid of service buttons such as "ABERTURA DE EMPRESA", "ALTERAÇÃO DE EMPRESA", "BAIXA DE EMPRESA", "ACOMPANHAMENTO DE PROCESSOS EMPRESA", "INSCRIÇÃO DE AUTÔNOMO", "ALTERAÇÃO DE INSCRIÇÃO DE AUTÔNOMO", "BAIXA DE INSCRIÇÃO DE AUTÔNOMO", "ACOMPANHAMENTO DE PROCESSOS AUTÔNOMO", "CONSULTA PRÉVIA DE VIABILIDADE GEORREFERENCIADA", "REGULARIZAÇÃO DE EMPRESAS OU AUTÔNOMOS", "RENOVAÇÃO DE LICENÇA AMBIENTAL", and "RENOVAÇÃO DE LICENÇA SANITÁRIA". On the right side, there is a vertical list of logos for SEMEF, IMPLURB, SEMMAS, and VISA, along with an "ACESSO INTERNO" button.

9º PASSO PARA REALIZAR AS SOLICITAÇÕES PELO O SLIM

- O REQUERENTE ACESSA O PROCESSO COM SEU PROTOCOLO E PODERÁ REALIZAR AS POSSÍVEIS SOLICITAÇÕES.



SIGFÁCIL SISTEMA GERENCIADOR DA REDESIM

Seja bem vindo: **JOÃO PEDRO DA SILVA SANTOS**
Seu CPF/CNPJ: 92.688.976/0001-17
Seu protocolo: AMP1900038748

[HOME](#)

PREFEITURA MUNICIPAL DE MANAUS

Certidão de Aprovação de Projeto junto a Vigilância Sanitária

[Solicitar Certidão de Aprovação de Projeto junto a Vigilância Sanitária](#)

Inscrição Municipal: EMITIDO

[Ver Documento](#)

Alvará Localização e Funcionamento: PENDENTE DE LICENCIAMENTO

[Status Processo](#)

[Lista de Obrigações](#)

Parecer Ambiental Estadual: EM EXIGÊNCIA

[Visualizar o\(s\) Motivo\(s\) da Exigência](#)

[Nenhum documento enviado](#)

SAIBA MAIS + EXIBIR CONTEÚDO +

1º PASSO PARA REGULARIZAÇÃO DE ESTABELECIMENTO

- O REQUERENTE ACESSA O PORTAL REDESIM DO ESTADO DO AMAZONAS E DEVE SELECIONAR A OPÇÃO CONSULTA DE VIABILIDADE, ATRAVÉS DO ENDEREÇO WWW.REDESIM.AM.GOV.BR



SERVIÇOS

			
Consulta de viabilidade Solicite a Pesquisa Prévia de Viabilidade para sua empresa, ou acompanhe o andamento de sua solicitação	Coletor nacional O Aplicativo reúne dados de interesse para todos os órgãos envolvidos no processo de registro e legalização de pessoas jurídicas	Registro de PJ Acompanhe o processo de registro da sua empresa nos órgãos responsáveis	Licenciamento Obtenção de Alvará de Funcionamento, Corpos de Bombeiros, Vigilâncias Sanitárias e Meio Ambiente

2º PASSO PARA REGULARIZAÇÃO DE ESTABELECIMENTO

- APÓS REALIZAR O LOGIN NO PORTAL DE SERVIÇOS DA REDESIM, O REQUERENTE DEVE SELECIONAR A OPÇÃO DE VIABILIDADE PARA LEGADO (REGULARIZAÇÃO) E MEI.

☰ Serviços disponíveis

i A Viabilidade é uma pesquisa antecipada nos registros sobre a existência de empresas constituídas com nomes empresariais idênticos ou semelhantes ao nome pesquisado, é realizada também a consulta prévia de endereço pela prefeitura nos municípios integrados.



Nova Viabilidade



Viabilidade para
Legado(Regularização)
e MEI



Consultar
Viabilidade




Cancelar Viabilidade

↶ Ir para Portal de Serviços

3º PASSO PARA REGULARIZAÇÃO DE ESTABELECIMENTO

- O REQUERENTE DEVE SELECIONAR A OPÇÃO CNPJ OU NIRE PARA A EMPRESA A SER REGULARIZADA JUNTO A PREFEITURA DE MANAUS E PREENCHER A COLETA COM AS INFORMAÇÕES NECESSÁRIAS A VIABILIDADE DE REGULARIZAÇÃO.

Identificação da Empresa

 O identificador da empresa é o documento que permite identificar o estabelecimento.


Selecione uma opção:

☒ CNPJ

☐ NIRE

Informe o CNPJ e clique em Pesquisar.

13.660.827/0001-73

 Pesquisar

 Voltar

4º PASSO PARA REGULARIZAÇÃO DE ESTABELECIMENTO

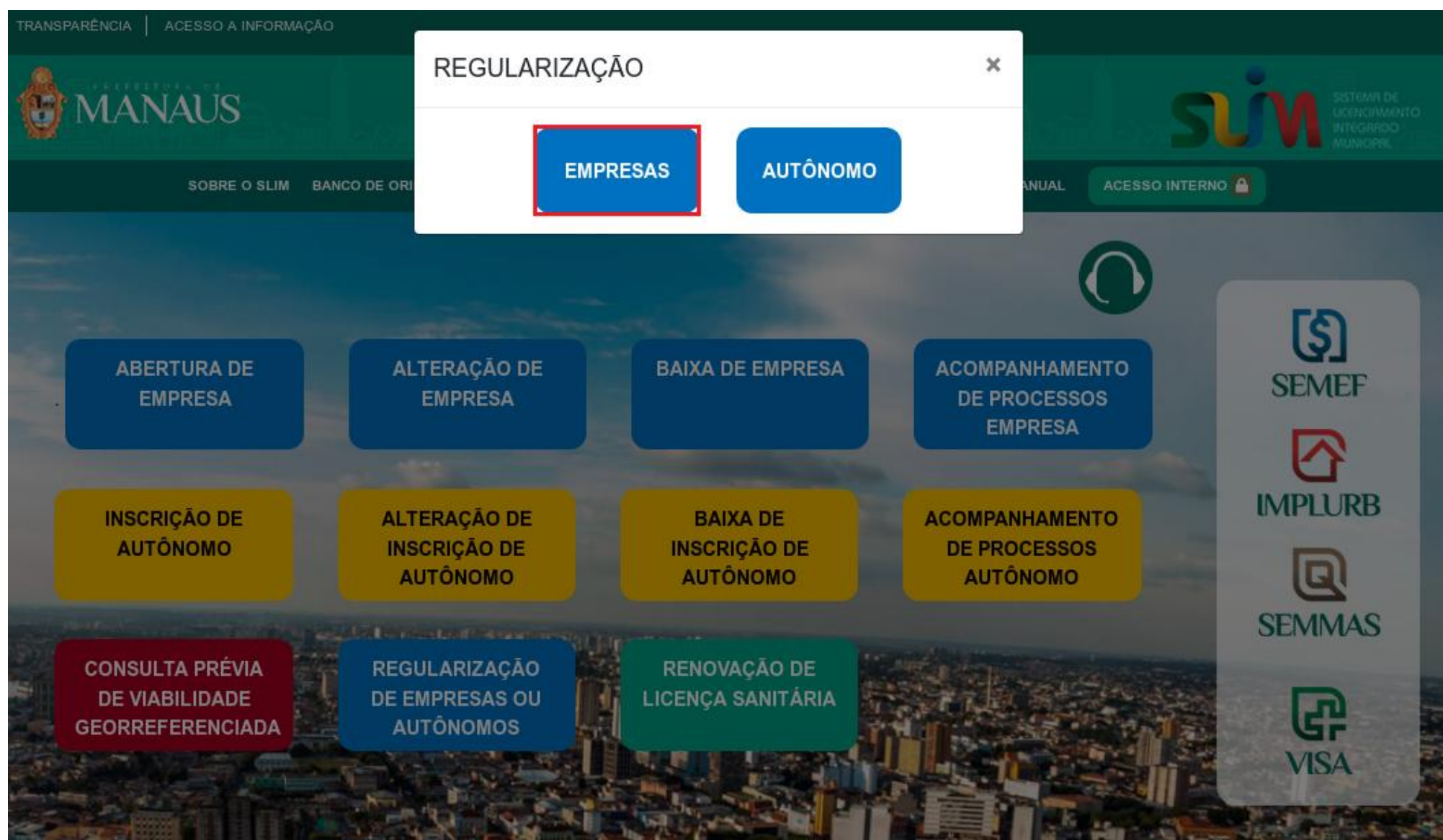
- É DE RESPONSABILIDADE DA PREFEITURA DE MANAUS ANALISAR A VIABILIDADE LOCACIONAL PARA A VIABILIDADE DE REGULARIZAÇÃO;
- É DE RESPONSABILIDADE DO ÓRGÃO DE REGISTRO ANALISAR O NOME CASO ALGUM DOS EVENTOS SELECIONADOS SEJAM DE INTERESSE DESSE ÓRGÃO;
- ATRAVÉS DA INTEGRAÇÃO ENTRE O GEO E O MÓDULO DE VIABILIDADE SÃO REALIZADAS AS RESPOSTAS AUTOMÁTICAS DAS ANÁLISES PRÉVIAS LOCACIONAIS E COLETA DO ENDEREÇAMENTO PELA MATRÍCULA;
- PARA AS ANÁLISES ESPECIAIS, O SERVIDORES DA PREFEITURA DE MANAUS IRÁ UTILIZAR O MODULO ADMINISTRATIVO DO VIABILIDADE PARA A RESPOSTA DESSAS ANÁLISES.

5º PASSO PARA REGULARIZAÇÃO DE ESTABELECIMENTO

- APÓS O DEFERIMENTO DA VIABILIDADE DE REGULARIZAÇÃO A MESMA É ENVIADA AO SLIM VIA WEB-SERVICE E O REQUERENTE PROSSEGUIRÁ COM A REGULARIZAÇÃO NO PORTAL DO SLIM.

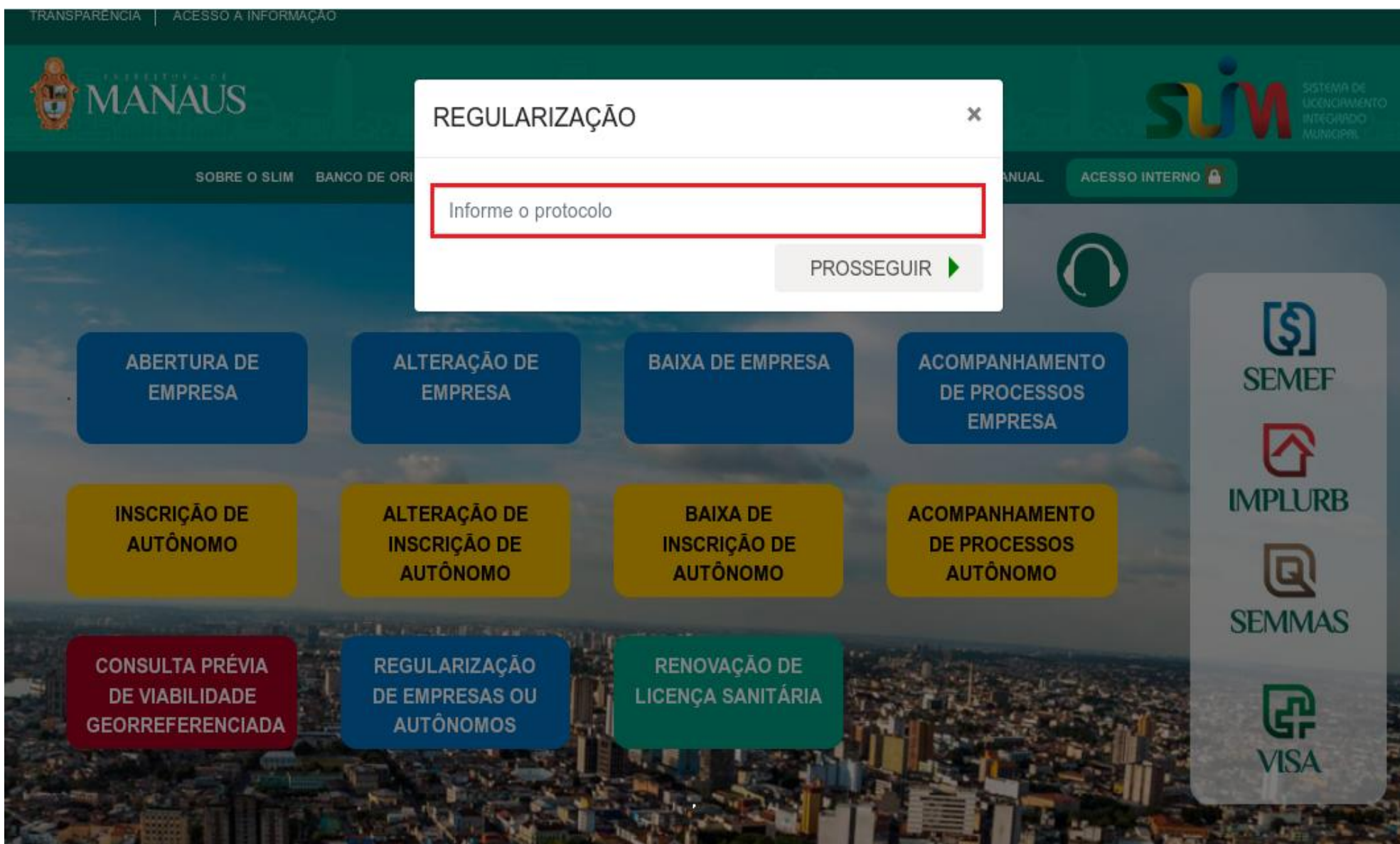
6º PASSO PARA REALIZAR A REGULARIZAÇÃO DA EMPRESA SLIM

- PARA O REQUERENTE SE REGULARIZAR É NECESSÁRIO SELECIONAR A OPÇÃO “REGULARIZAÇÃO DE EMPRESAS OU AUTÔNOMO” E EM SEGUIDA A SELECIONAR A OPÇÃO “EMPRESAS”.



7º PASSO PARA REALIZAR A REGULARIZAÇÃO DA EMPRESA SLIM

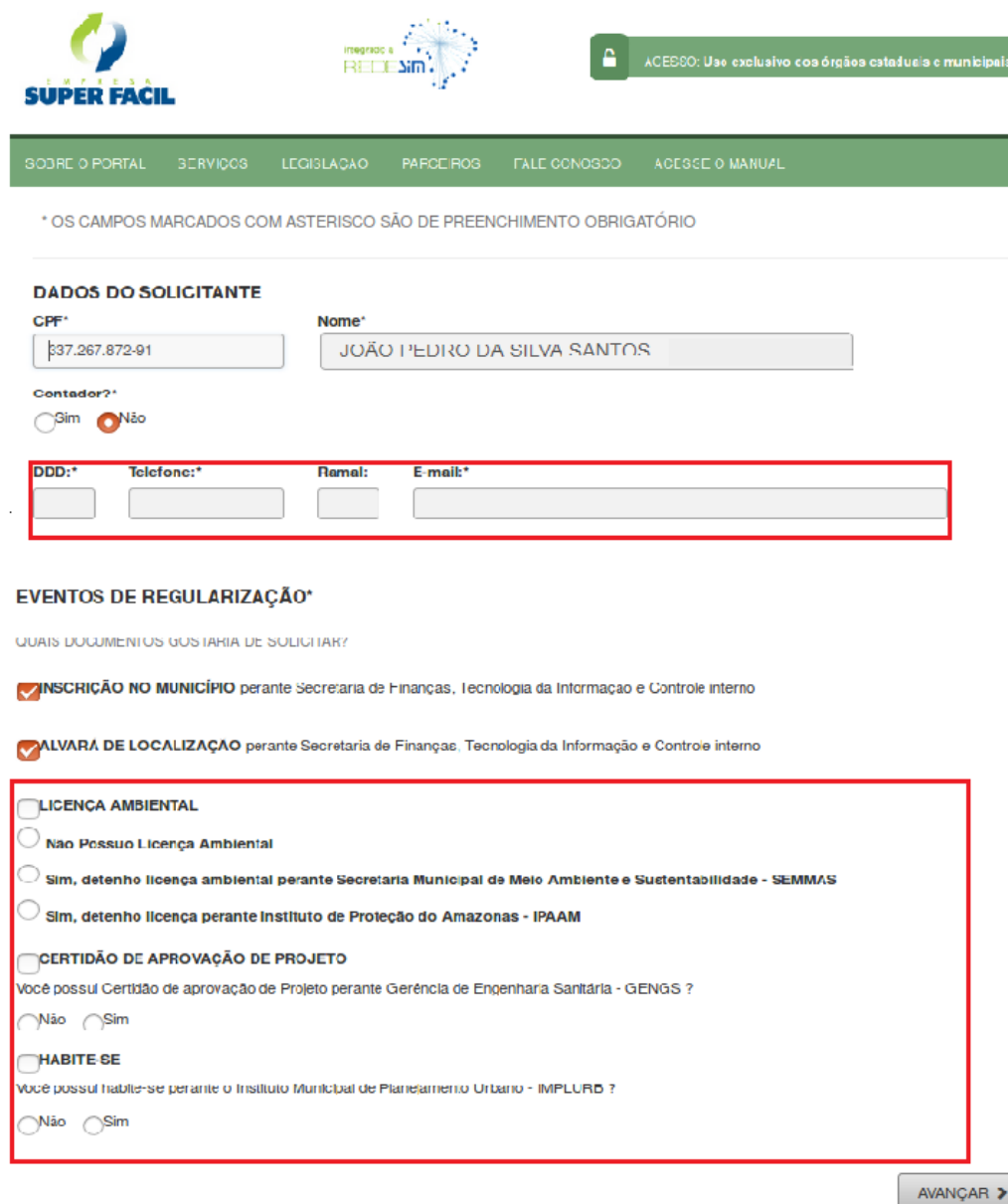
- O REQUERENTE DEVE INFORMAR O PROTOCOLO A SER REGULARIZADO E CLICAR EM PROSSEGUIR.



The screenshot displays the SLIM (Sistema de Licenciamento Integrado Municipal) interface. At the top, there is a header with the City of Manaus logo and navigation links like 'TRANSPARENCIA' and 'ACESSO A INFORMAÇÃO'. A modal window titled 'REGULARIZAÇÃO' is open in the center. It contains a text input field with the placeholder 'Informe o protocolo' and a 'PROSSEGUIR' button with a green arrow. The background shows a grid of service buttons: 'ABERTURA DE EMPRESA', 'ALTERAÇÃO DE EMPRESA', 'BAIXA DE EMPRESA', 'ACOMPANHAMENTO DE PROCESSOS EMPRESA', 'INSCRIÇÃO DE AUTÔNOMO', 'ALTERAÇÃO DE INSCRIÇÃO DE AUTÔNOMO', 'BAIXA DE INSCRIÇÃO DE AUTÔNOMO', 'ACOMPANHAMENTO DE PROCESSOS AUTÔNOMO', 'CONSULTA PRÉVIA DE VIABILIDADE GEORREFERENCIADA', 'REGULARIZAÇÃO DE EMPRESAS OU AUTÔNOMOS', and 'RENOVAÇÃO DE LICENÇA SANITÁRIA'. On the right side, there is a vertical menu with logos for SEMEF, IMPLURB, SEMMAS, and VISA.

8º PASSO PARA REALIZAR A REGULARIZAÇÃO DA EMPRESA SLIM

- É NECESSÁRIO QUE O REQUERENTE PREENCHA OS CAMPOS OBRIGATÓRIOS PARA PODER AVANÇAR COM A SOLICITAÇÃO.



The screenshot shows the 8th step of the SLIM system registration process. At the top, there are logos for 'EMPRESA SUPER FACIL' and 'integrado a REE SLIM', along with a green button that says 'ACESSO: Use exclusivo aos órgãos estaduais e municipais'. Below these is a green navigation bar with links: 'GOBRE O PORTAL', 'SERVIÇOS', 'LEGISLAÇÃO', 'PARCEIROS', 'FALE CONOSCO', and 'ACESSO O MANUAL'. A note states: '* OS CAMPOS MARCADOS COM ASTERISCO SÃO DE PREENCHIMENTO OBRIGATÓRIO'. The main form section is titled 'DADOS DO SOLICITANTE' and includes fields for 'CPF*' (filled with 337.267.872-91) and 'Nome*' (filled with JOÃO PEDRO DA SILVA SANTOS). There is a 'Contador?*' section with radio buttons for 'Sim' and 'Não' (selected). Below this is a red-bordered box containing four fields: 'DDD:*', 'Telefone:*', 'Ramal:', and 'E-mail:*. The next section is 'EVENTOS DE REGULARIZAÇÃO*' with the question 'QUAIS DOCUMENTOS GOSTARIA DE SOLICITAR?'. It lists two checked options: 'INSCRIÇÃO NO MUNICÍPIO' and 'ALVARÁ DE LOCALIZAÇÃO'. Below these is another red-bordered box containing three sections: 'LICENÇA AMBIENTAL' with radio buttons for 'Não Possui Licença Ambiental' (selected), 'Sim, detenho licença ambiental perante Secretaria Municipal de Meio Ambiente e Sustentabilidade - SEMMAS', and 'Sim, detenho licença perante Instituto de Proteção do Amazonas - IPAAM'; 'CERTIDÃO DE APROVAÇÃO DE PROJETO' with a question about the Gerência de Engenharia Sanitária - GENGs and radio buttons for 'Não' (selected) and 'Sim'; and 'HABITE SE' with a question about the Instituto Municipal de Planejamento Urbano - IMPLURB and radio buttons for 'Não' (selected) and 'Sim'. At the bottom right, there is a grey button labeled 'AVANÇAR >'.

EMPRESA SUPER FACIL

integrado a REE SLIM

ACESSO: Use exclusivo aos órgãos estaduais e municipais

GOBRE O PORTAL | SERVIÇOS | LEGISLAÇÃO | PARCEIROS | FALE CONOSCO | ACESSO O MANUAL

* OS CAMPOS MARCADOS COM ASTERISCO SÃO DE PREENCHIMENTO OBRIGATÓRIO

DADOS DO SOLICITANTE

CPF* Nome*

Contador?*
☐ Sim ☒ Não

DDD:* Telefone:* Ramal: E-mail:*

EVENTOS DE REGULARIZAÇÃO*

QUAIS DOCUMENTOS GOSTARIA DE SOLICITAR?

☒ INSCRIÇÃO NO MUNICÍPIO perante Secretaria de Finanças, Tecnologia da Informação e Controle interno

☒ ALVARÁ DE LOCALIZAÇÃO perante Secretaria de Finanças, Tecnologia da Informação e Controle interno

☐ LICENÇA AMBIENTAL

☐ Não Possui Licença Ambiental

☐ Sim, detenho licença ambiental perante Secretaria Municipal de Meio Ambiente e Sustentabilidade - SEMMAS

☐ Sim, detenho licença perante Instituto de Proteção do Amazonas - IPAAM

☐ CERTIDÃO DE APROVAÇÃO DE PROJETO

Você possui Certidão de aprovação de Projeto perante Gerência de Engenharia Sanitária - GENGs ?

☐ Não ☐ Sim

☐ HABITE SE

Você possui Habite-se perante o Instituto Municipal de Planejamento Urbano - IMPLURB ?

☐ Não ☐ Sim

AVANÇAR >

9º PASSO PARA REALIZAR A REGULARIZAÇÃO DA EMPRESA SLIM

- O REQUERENTE PRECISA DECLARAR E CONFIRMAR A CIÊNCIA PARA SALVAR OS DADOS.

* OS CAMPOS MARCADOS COM ASTERISCO SÃO DE PREENCHIMENTO OBRIGATÓRIO

Declara que tem ciência que após a conclusão do registro empresarial e com a emissão da Inscrição Municipal será passível de lançamento de Taxas de Localização e Verificação do Funcionamento pelo Município, ou lançamento da Taxa de Localização para processos de Alteração ou Regularização, em caso de alteração de endereço e/ou atividades?*

☒ Sim

< VOLTAR

SALVAR >

10º PASSO PARA REALIZAR A REGULARIZAÇÃO DA EMPRESA SLIM

- APÓS A SOLICITAÇÃO DE REGULARIZAÇÃO O REQUERENTE PODE DAR ANDAMENTO NO LICENCIAMENTO.



SIGFÁCIL SISTEMA GERENCIADOR DA REDESIM

Seja bem vindo: **JOÃO PEDRO DA SILVA SANTOS**
Seu CPF/CNPJ: **92.688.976/0001-17**
Seu protocolo: **AMP1900038748**

[HOME](#)

PREFEITURA MUNICIPAL DE MANAUS

Certidão de Aprovação de Projeto junto a Vigilância Sanitária

Solicitar Certidão de Aprovação de Projeto junto a Vigilância Sanitária

Inscrição Municipal: EMITIDO

Ver Documento

Alvará Localização e Funcionamento: PENDENTE DE LICENCIAMENTO

Status Processo

Lista de Obrigações

Parecer Ambiental Estadual: EM EXIGÊNCIA

Visualizar o(s) Motivo(s) da Exigência

Nenhum documento enviado

SAIBA MAIS + **EXIBIR CONTEÚDO**

1º PASSO PARA REALIZAR A RENOVAÇÃO DA LICENÇA SANITÁRIA SLIM

- PARA SOLICITAR UMA RENOVAÇÃO DE LICENÇA SANITÁRIA É NECESSÁRIO SELECIONAR A OPÇÃO DESEJADA;
- SÓ SERÁ POSSÍVEL SOLICITAR A RENOVAÇÃO DA LICENÇA SANITÁRIA SE TIVER NO PERÍODO DE 90 DIAS ANTES DA DATA DE VENCIMENTO.



2º PASSO PARA REALIZAR A RENOVAÇÃO DA LICENÇA SANITÁRIA SLIM

- É NECESSÁRIO QUE O REQUERENTE SELECIONE A OPÇÃO DESEJADA.



ACESSO:  Uso exclusivo dos órgãos estaduais e municipais

[SOBRE O PORTAL](#) [SERVIÇOS](#) [LEGISLAÇÃO](#) [PARCEIROS](#) [FALE CONOSCO](#) [ACESSE O MANUAL](#)

MATRIZ - RENOVAÇÃO LICENÇA SANITÁRIA

* OS CAMPOS MARCADOS COM ASTERISCO SÃO DE PREENCHIMENTO OBRIGATÓRIO

Escolha sua entidade de registro*

☐ Cartório ☐ Junta Comercial ☐ OAB ☐ RFB

AVANÇAR >

3º PASSO PARA REALIZAR A RENOVAÇÃO DA LICENÇA SANITÁRIA SLIM

- É NECESSÁRIO QUE O REQUERENTE INFORME OS DADOS NOS CAMPOS OBRIGATORIOS.



ACESSO:  Uso exclusivo dos órgãos estaduais e municipais

SOBRE O PORTAL SERVIÇOS LEGISLAÇÃO PARCEIROS FALE CONOSCO ACESSE O MANUAL

MATRIZ - RENOVAÇÃO LICENÇA SANITÁRIA

* OS CAMPOS MARCADOS COM ASTERISCO SÃO DE PREENCHIMENTO OBRIGATÓRIO

Escolha sua entidade de registro*

☐ Cartório ☒ Junta Comercial ☐ OAB ☐ RFB

Protocolo

Identificação da Matriz

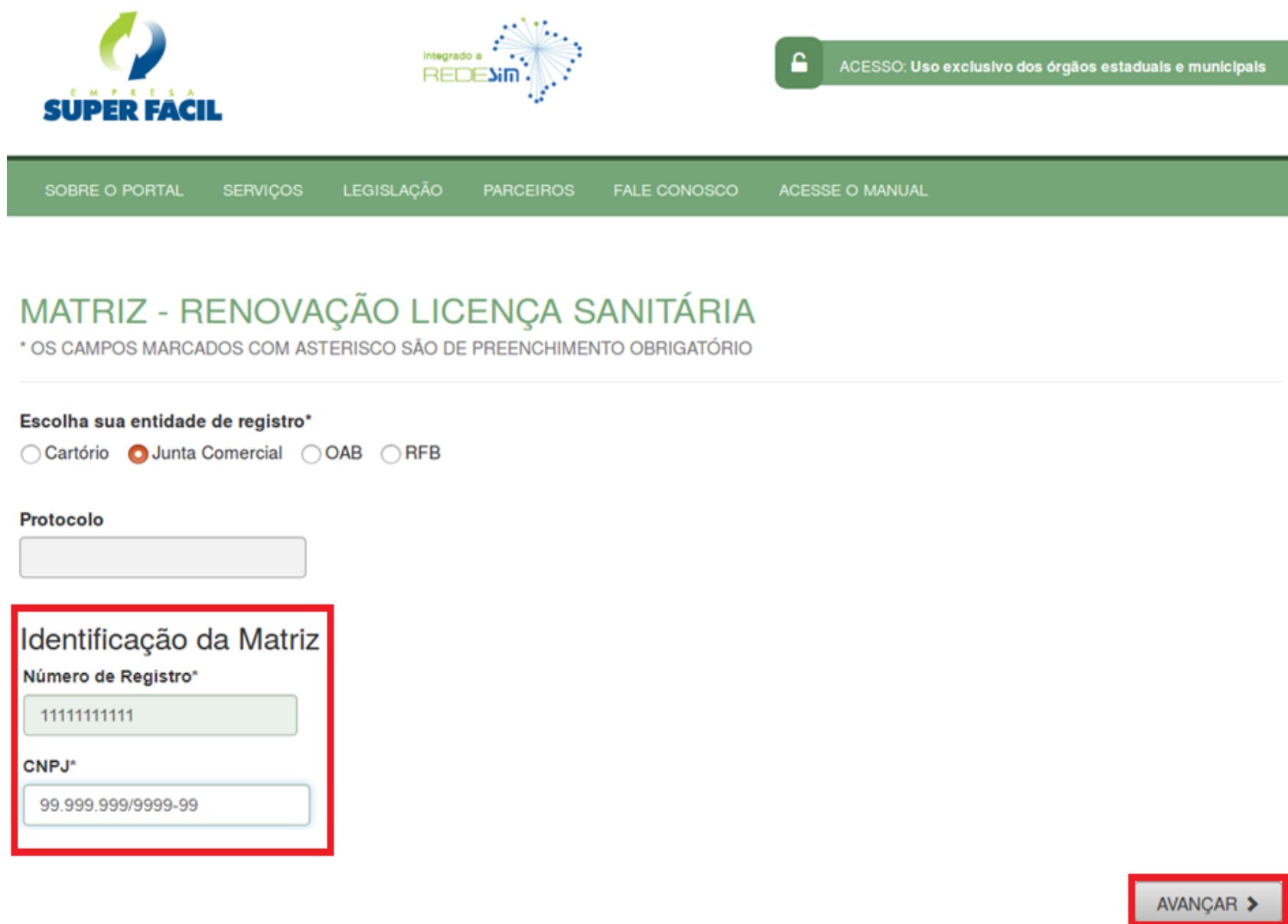
Número de Registro*

CNPJ*

AVANÇAR >

4º PASSO PARA REALIZAR A RENOVAÇÃO DA LICENÇA SANITÁRIA SLIM

- APÓS O REQUERENTE PREENCHER OS CAMPOS OBRIGATÓRIOS, O SISTEMA VALIDA OS DADOS E O REQUERENTE CLICA NO BOTÃO AVANÇAR .



The screenshot shows the 'MATRIZ - RENOVAÇÃO LICENÇA SANITÁRIA' form. At the top, there are logos for 'EMPRESA SUPER FACIL' and 'Integrado a REDEsim', along with a green button labeled 'ACESSO: Uso exclusivo dos órgãos estaduais e municipais'. Below these is a green navigation bar with links: 'SOBRE O PORTAL', 'SERVIÇOS', 'LEGISLAÇÃO', 'PARCEIROS', 'FALE CONOSCO', and 'ACESSE O MANUAL'. The main heading is 'MATRIZ - RENOVAÇÃO LICENÇA SANITÁRIA' with a note: '* OS CAMPOS MARCADOS COM ASTERISCO SÃO DE PREENCHIMENTO OBRIGATÓRIO'. The form includes a section 'Escolha sua entidade de registro*' with radio buttons for 'Cartório', 'Junta Comercial' (selected), 'OAB', and 'RFB'. Below this is a 'Protocolo' field. The 'Identificação da Matriz' section, highlighted with a red box, contains two mandatory fields: 'Número de Registro*' with the value '11111111111' and 'CNPJ*' with the value '99.999.999/9999-99'. At the bottom right, there is a red-bordered button labeled 'AVANÇAR >'.

EMPRESA
SUPER FACIL

Integrado a
REDEsim

ACESSO: Uso exclusivo dos órgãos estaduais e municipais

SOBRE O PORTAL SERVIÇOS LEGISLAÇÃO PARCEIROS FALE CONOSCO ACESSE O MANUAL

MATRIZ - RENOVAÇÃO LICENÇA SANITÁRIA

* OS CAMPOS MARCADOS COM ASTERISCO SÃO DE PREENCHIMENTO OBRIGATÓRIO

Escolha sua entidade de registro*

☐ Cartório ☒ Junta Comercial ☐ OAB ☐ RFB

Protocolo

Identificação da Matriz

Número de Registro*

11111111111

CNPJ*

99.999.999/9999-99

AVANÇAR >

5º PASSO PARA REALIZAR A RENOVAÇÃO DA LICENÇA SANITÁRIA SLIM

- O SISTEMA EXIBE OS DADOS DO EMPREENDIMENTO.



ACESSO:  Uso exclusivo dos órgãos estaduais e municipais

SOBRE O PORTALSERVIÇOSLEGISLAÇÃOPARCEIROSFALE CONOSCOACESSE O MANUAL

RECADASTRAMENTO

ATENÇÃO,

A Entidade de registro está realizando o recadastramento de todas as empresas em sua base de dados. Antes de prosseguir com a sua solicitação, verifique se os dados apresentados abaixo estão de acordo com a última alteração contratual. Caso haja divergências nos dados apresentados, clique em **SOLICITAR ATUALIZAÇÃO** e aguarde a confirmação da Junta Comercial para dar continuidade ao processo de alteração desejado. Se todos os dados estiverem corretos, clique em **AVANÇAR**.

DADOS DA MATRIZ REGISTRADOS NA RECEITA FEDERAL

Situação Empresarial: ATIVA	Último Arquivamento:
Início das Atividades:	Data Constituição:
Termino das Atividades:	

IDENTIFICAÇÃO

Razão Social: ESPETINHO DO CHEFAO EIRELI	Porte ME (Microempresa)
Nome Fantasia:	Capital Social: 10.000.000,00
NIRE: 13600076629	Capital Integralizado:
CNPJ: 22.460.577/0001-19	Inscrição Municipal: 22909801
Natureza Jurídica: Empresa Individual de Responsabilidade Limitada (de Natureza Empresária)	

6º PASSO PARA REALIZAR A RENOVAÇÃO DA LICENÇA SANITÁRIA SLIM

- O REQUERENTE VERIFICA SEUS DADOS E CLICA NO BOTÃO AVANÇAR.

ENDEREÇO E CONTATO

CEP:
69033-610

Município:
Manaus

Bairro:
SAO JORGE

Tipo Logradouro:
RUA

Logradouro:
SENADOR CUNHA MELO

Tipo Imóvel:
Alugado

Complemento:
CASA A

Número:
771

Email:
ney.pacheco@bol.com.br

Inscrição Imobiliária:
2186652

Tipo Natureza:
Urbana

Área Imóvel:
248.8

Área do Estabelecimento:
248.8

Autorização de uso de solo:
Sem Autorização/Permissão

OBJETO E ATIVIDADES

Tipo de Unidade:
Produtiva

Atividade Principal:
5611-2/01 - Restaurantes e similares

Atividades Secundárias:
5612-1/00 - Serviços ambulantes de alimentação
5620-1/01 - Fornecimento de alimentos preparados preponderantemente para empresas
5620-1/02 - Serviços de alimentação para eventos e recepções - bufê
5620-1/04 - Fornecimento de alimentos preparados preponderantemente para consumo domiciliar

Atividades Especializadas:

Forma de Atuação:
Estabelecimento Fixo

Objeto Social:
RESTAURANTES E SIMILARES, FORNECIMENTO DE ALIMENTOS PREPARADOS PREPoderantes para EMPRESAS, FORNECIMENTO DE ALIMENTOS PREPARADOS PREPoderantes para EMPRESAS, FORNECIMENTOS DE ALIMENTOS PREPoderante para CONSUMO DOMICILIAR, SERVICOS DE ALIMENTACAO PARA EVENTOS E RECEPCAO, SERVICOS AMBULANTES DE ALIMENTOS

DADOS DOS SÓCIOS/REPRESENTANTES OU ADMINISTRADORES

IZAIAS PEREIRA DE OLIVEIRA

INFORMAÇÕES FORNECIDAS APENAS PARA CONFERÊNCIA. NÃO POSSUEM VALOR LEGAL

< VOLTAR

AVANÇAR >

7º PASSO PARA REALIZAR A RENOVAÇÃO DA LICENÇA SANITÁRIA SLIM

- O REQUERENTE PRECISA INFORMAR SEUS DADOS E OS DADOS DA LICENÇA.

MATRIZ - RENOVAÇÃO LICENÇA SANITÁRIA

* OS CAMPOS MARCADOS COM ASTERISCO SÃO DE PREENCHIMENTO OBRIGATÓRIO

DADOS DO SOLICITANTE

CPF*

Nome*

Contador?*

☐ Sim ☒ Não

DDD:*

Telefone:*

Ramal:

E-mail:*

DADOS DA LICENÇA

Qual a licença a ser renovada?*

☒ Licença Sanitária

Nº da Licença a ser Renovada*:

EX.: S1234

/ 2019

Número do Processo da Licença a ser Renovada:

EX.: S1234

/ 2019

Licença a ser renovada

Nenhum arquivo selecionado

< VOLTAR

SALVAR >

8º PASSO PARA REALIZAR A RENOVAÇÃO DA LICENÇA SANITÁRIA SLIM

- O REQUERENTE INFORMA OS DADOS OBRIGATÓRIOS E CLICA NO BOTÃO SALVAR.

MATRIZ - RENOVAÇÃO LICENÇA SANITÁRIA

* OS CAMPOS MARCADOS COM ASTERISCO SÃO DE PREENCHIMENTO OBRIGATÓRIO

DADOS DO SOLICITANTE

CPF*

999.999.999-00

Nome*

JOÃO PEDRO DA SILVA

Contador?*

☐ Sim ☒ Não

DDD:*

83

Telefone:*

99999-9999

Ramal:

E-mail:*

joaopedro@gmail.com

DADOS DA LICENÇA

Qual a licença a ser renovada?*

☒ Licença Sanitária

Nº da Licença a ser Renovada*:

S1234

/

2019

Número do Processo da Licença a ser Renovada:

S1234

/

2018

Licença a ser renovada

Escolher arquivo 5b3d0f281e57...45122698.pdf

< VOLTAR

SALVAR >

9º PASSO PARA REALIZAR A RENOVAÇÃO DA LICENÇA SANITÁRIA SLIM

- O REQUERENTE RENOVA SEU O PROTOCOLO COM SUCESSO;
- APÓS O REQUERENTE RENOVAR A SUA LICENÇA, ELE PODERÁ ACOMPANHAR E SOLICITAR NOVAMENTE A LICENÇA SANITÁRIA.





PREFEITURA DE
MANAUS